

ΟΙΚΟΝΟΜΙΚΗ ΕΠΙΤΡΟΠΗ
ΔΗΜΟΥ ΚΑΛΑΜΑΤΑΣ
ΑΠΟΣΠΑΣΜΑ ΠΡΑΚΤΙΚΟΥ
ΣΥΝΕΔΡΙΑΣΗ 05/2019
ΑΠΟΦΑΣΗ 33/2019

Στην Καλαμάτα σήμερα, **την 6η Φεβρουαρίου 2019, ημέρα Τετάρτη και ώρα 13:00**, στο Δημοτικό Κατάστημα της οδού Αθηνών 99, συνέρχεται στην 5η/2019 συνεδρίαση η Οικονομική Επιτροπή του Δήμου Καλαμάτας, μετά την υπ' αριθμ. πρωτ. 4317/01-02-2019 πρόσκληση του κ. Προέδρου, που επιδόθηκε σύμφωνα με το νόμο.

Παραβρίσκονται στη συνεδρίαση ο Αντιπρόεδρος της Οικονομικής Επιτροπής κ. Μπεχράκης Σταμάτης, ο οποίος και Προεδρεύει αυτής, απόντος του Προέδρου του Σώματος κ. Ηλιόπουλου Αθανασίου και από τα τακτικά μέλη του Σώματος οι κ.κ. : 1) Αδαμόπουλος Ιωάννης (προσέλευση στην υπ' αριθμ. 33 απόφαση), 2) Μπασακίδης Νικόλαος, 3) Μπούχαλης Δημήτριος, 4) Νιάρχος Αναστάσιος και 5) Φάβας Γεώργιος.

Δεν παραβρίσκονται αν και κλήθηκαν νόμιμα τα τακτικά μέλη κ.κ. 1) Δημόπουλος Δημήτριος και 2) Φαββατάς Δημήτριος.

Στη συνεδρίαση παραβρίσκονται επίσης τα αναπληρωματικά μέλη της Οικονομικής Επιτροπής κ.κ. Ντίντα Παναγιώτα (αποχώρηση στην υπ' αριθμ. 33 απόφαση) και Μπάκας Ιωάννης (αποχώρηση στην υπ' αριθμ. 33 απόφαση), οι οποίοι συμμετέχουν στη συνεδρίαση αυτή αναπληρώνοντας τους κ.κ. Ηλιόπουλο Αθανάσιο και Δημόπουλο Δημήτριο αντίστοιχα.

Αφού επιτυγχάνεται έτσι νόμιμη απαρτία, ο Προεδρεύων κηρύσσει την έναρξη της συνεδρίασης.

.....

Στη συνέχεια εισάγεται από τον Προεδρεύοντα της συνεδρίασης, Αντιπρόεδρο του Σώματος κ. Μπεχράκη Σταμάτη για συζήτηση το 1ο θέμα της ημερήσιας διάταξης με τίτλο :

Προέλεγχος οικονομικών καταστάσεων, οικον. έτους 2017, Δήμου Καλαμάτας.

Το από 01-02-2019 έγγραφο της Διευθύντριας Οικονομικών του Δήμου Καλαμάτας κ. Ηλιοπούλου Γεωργίας, το οποίο ήταν στο φάκελο του θέματος για την ενημέρωση των μελών του Σώματος έχει ως εξής:

ΘΕΜΑ: Προέλεγχος οικονομικών καταστάσεων Δήμου Καλαμάτας έτους 2017.

Σχετ.:

Σας υποβάλλουμε συνημμένα, σε τρία αντίγραφα, οικονομικές καταστάσεις του Δήμου Καλαμάτας (Ισολογισμός, Κατάσταση αποτελεσμάτων χρήσης, πίνακας διαθέσεως αποτελεσμάτων και προσάρτημα) διαχειριστικής χρήσης 2017 (13η διαχειριστική χρήση: 1 Ιανουαρίου 2017 – 31 Δεκεμβρίου 2017), προκειμένου να τις θέσετε υπόψη της Οικονομικής Επιτροπής για προέλεγχο, σύμφωνα με τις διατάξεις του άρθρου 163 του Δ.Κ.Κ. (Νόμος 3463/2006) όπως αυτές ισχύουν.

**Ο Δήμαρχος Καλαμάτας
«με εντολή»
Η Διευθύντρια Οικονομικών
Ηλιοπούλου Γεωργία**

Η διαλογική συζήτηση που διεξάγεται επί του θέματος, αναλυτικά έχει ως εξής:

ΠΡΟΕΔΡΕΥΩΝ: Η πλειοψηφία εισήγηση.

ΜΠΟΥΧΑΛΗΣ: Είναι ένα θέμα το οποίο θα έρθει έτσι κι αλλιώς και στο Δημοτικό Συμβούλιο, είναι οι οικονομικές καταστάσεις, δηλαδή ο ισολογισμός, τα αποτελέσματα χρήσης και το προσάρτημα για το 2017.

Τώρα δεν ξέρω αν θέλετε κάτι να σας πω πιο αναλυτικά ή να τα αφήσουμε να τα πούμε όλα στο Δημοτικό Συμβούλιο που εκεί θα έχουμε μια λεπτομερέστατη ανάλυση.

ΝΙΑΡΧΟΣ: Εγώ θέλω να ρωτήσω.

ΜΠΟΥΧΑΛΗΣ: Ασφαλώς, μπορείτε, να ρωτήσετε.

ΝΙΑΡΧΟΣ: Λέει έσοδα, ποσά σε ευρώ, η ανάλυση των εσόδων στην πρώτη σελίδα. Λέει 38.452.000. Έτσι δεν είναι;

ΜΠΟΥΧΑΛΗΣ: 38 εκατομμύρια με τα έκτακτα, ναι, σωστά.

ΝΙΑΡΧΟΣ: Ναι, όλο το σύνολο, γενικά.

ΜΠΟΥΧΑΛΗΣ: Ναι, ναι, ναι.

ΝΙΑΡΧΟΣ: Και στην άλλη σελίδα που έχει τα έξοδα, γιατί είναι 37.900.000 τα έξοδα. Δεν ξέρω πού οφείλεται αυτό, γι' αυτό ρωτάω.

Πιο κάτω τώρα, στη 2^η παράγραφο της ίδιας σελίδας, λέει: «*Αν στο σύνολο των εισπράξεων του Δήμου ποσού ευρώ 41.700.000 προστεθούν ...*»

Πού οφείλεται αυτό, δηλαδή, και δεν είναι γραμμένο εδώ στον πρώτο πίνακα;

ΜΠΟΥΧΑΛΗΣ: Όχι, όχι, μιλάμε ότι είναι άλλο τα έσοδα...

ΦΑΒΑΣ: ...*(εκτός μικροφώνου – δεν ακούγεται)*

ΜΠΟΥΧΑΛΗΣ: Αυτό που είπε ο Γιώργος είναι. Ότι είναι άλλα τα έσοδα και άλλο οι εισπράξεις. Οι εισπράξεις μπορεί να είναι διαφορετικές. Δηλαδή μπορεί ένα έσοδο να είναι κατοχυρωμένο, να είναι γραμμένο και να εισπραχθεί τον επόμενο χρόνο. Είναι αυτό που σας απάντησε ο κ. Φάβας.

ΝΙΑΡΧΟΣ: Και το ίδιο ισχύει και για τα έξοδα.

ΜΠΟΥΧΑΛΗΣ: Παντού. Το ίδιο ισχύει και για τα έξοδα, ναι.

ΠΡΟΕΔΡΕΥΩΝ: Λοιπόν, Τάσο, τι λέμε;

ΝΙΑΡΧΟΣ: Ναι, εμείς Κατά, άλλωστε εδώ είναι αναλυτικά και φαίνεται και λέμε εμείς ότι επιβεβαιώνονται αυτά που λέμε και όσον αφορά τις επιχορηγήσεις και όσο αφορά τα ίδια τα έσοδα του Δήμου από τους δημότες και φαίνεται εδώ πολύ καλά θα λέγαμε και το αδιέξοδο, πού οδηγεί αυτή η πολιτική, γιατί απ' την άλλη μεριά εντάξει, δεν λέω τώρα ότι τα δάνεια, να φέρω ένα παράδειγμα, πέρα από το ότι είναι λιγότερες οι επιχορηγήσεις από ό,τι είναι τα ίδια έσοδα του Δήμου και ουσιαστικά τα δάνεια, εδώ κάπου έχει έναν πίνακα που λέει για τα δάνεια του Δήμου που είναι 8 εκατομμύρια και κάτι...

ΜΠΟΥΧΑΛΗΣ: Τα συνολικά δάνεια.

ΝΙΑΡΧΟΣ: Ναι, και συνολικά δάνεια και γύρω στα 2 εκατομμύρια είναι δάνεια που έχουν πάρει οι Δημοτικές Επιχειρήσεις, ουσιαστικά Δήμος είναι και αυτά, υπερβαίνει το ποσό τα 10, είναι κοντά 11 εκατομμύρια. Άρα το αποθεματικό του Δήμου είναι τα δάνεια που έχουμε πάρει ουσιαστικά, δηλαδή, που είναι φανερό ότι ο Δήμος δεν μπορεί να κάνει τίποτα αν δεν αυξήσει τη φορολογία, ουσιαστικά εκεί οδηγείται ή αν δεν οδηγηθεί στο δανεισμό. Αν δεν αλλάξει αυτή η πολιτική, δηλαδή, το αδιέξοδο στα επόμενα χρόνια θα είναι πολύ μεγάλο. Αυτό το συμπέρασμα βγαίνει από τη χρήση του 2017.

Και όσον αφορά και τις εργασιακές συνθήκες των εργαζομένων, ενώ ο μέσος όρος προσωπικού κατά τη χρονιά αυτή είναι 626 άτομα και παρόλα αυτά πολλές φορές και ο κ. Δήμαρχος έχει πει ότι δεν έχουμε προσωπικό να κάνουμε αυτά που πρέπει να κάνουμε, το μόνιμο προσωπικό είναι 311. Δηλαδή ακριβώς 50%. 50% με ελαστικές εργασιακές σχέσεις και 50% μόνιμο προσωπικό. Και βλέπουμε κάθε χρόνο, δηλαδή, αυτό χειροτερεύει και όσο αφορά τις εργασιακές σχέσεις των εργαζομένων. Θα ψηφίσουμε Κατά.

ΠΡΟΕΔΡΕΥΩΝ: Να πω επειδή λείπει..., η δικιά μας θέση είναι πάγια, έχει εκφραστεί σε πάρα πολλές πλευρές των οικονομικών λειτουργιών του Δήμου, του προϋπολογισμού, του τεχνικού προγράμματος και της ιεράρχησης των αναγκών που υπάρχουν στο Δήμο και ως εκ τούτου θα καταψηφίσουμε τον ισολογισμό, παρόλα τα θετικά στοιχεία, όπως είναι ότι οι Οικονομικές Υπηρεσίες λειτουργούν και ανταποκρίνονται καλώς, ότι γίνονται οι αμοιβές των εργαζομένων, πληρώνονται οι ασφαλιστικές εισφορές. Αυτά τα θεωρούμε θετικά στοιχεία, παρόλα αυτά σε σχέση με την ιεράρχηση και τον προσανατολισμό των αναγκών του Δήμου, που εκεί είναι το κύριο πρόβλημα σε αυτές τις περιπτώσεις είμαστε

Κατά. Έχουμε καταψηφίσει τον προϋπολογισμό και το τεχνικό πρόγραμμα, άρα και αυτό συμπαρασύρει την καταψήφισή του. Τα υπόλοιπα θα τα πούμε στο Δημοτικό Συμβούλιο εμείς.

ΦΑΒΑΣ: Λοιπόν, να πω δύο κουβέντες σε σχέση μ' αυτά που ακούστηκαν και από τον Τάσο τον Νιάρχο και να τοποθετηθώ μετά και επί του ισολογισμού.

Όσον αφορά, φίλε Τάσο, αυτόν το συσχετισμό που έκανες, τα δάνεια ότι είναι τα αποθεματικά του Δήμου, είναι εντελώς εκτός πραγματικότητας, διότι τα δάνεια τα οποία έχει λάβει ο Δήμος όλα έχουν χρησιμοποιηθεί προκειμένου να γίνουν συγκεκριμένα έργα, τα οποία έργα κάποια απ' αυτά ήδη έχουν ολοκληρωθεί, οπότε καταλαβαίνεις ότι δεν υπάρχει ένας τέτοιος συσχετισμός. Το αποθεματικό του Δήμου το οποίο μάλλον αν εννοείς, το ταμειακό αποθεματικό, προφανώς τα 14 εκατομμύρια ευρώ, πάλι γνωρίζεις πάρα πολύ καλά ότι το μεγαλύτερο μέρος απ' αυτό είναι ήδη δεσμευμένο από σχετικούς κωδικούς δαπανών, όπως, για παράδειγμα, είναι η μισθοδοσία του προσωπικού ή από έργα τα οποία ήδη είναι σε εξέλιξη.

Από κει και πέρα όσον αφορά το μέσο όρο προσωπικού που προσπάθησες να κάνεις έναν συσχετισμό ότι είναι 622 άτομα, αν άκουσα καλά, ο μέσος όρος προσωπικού και 311 είναι το μόνιμο προσωπικό, οι άλλοι 300 περίπου δεν είναι ελαστική μορφή εργασίας, ελαστικές μορφές εργασίας ονομάζουμε την εκ περιτροπής απασχόληση ή τη μερική απασχόληση. Εξ όσων γνωρίζω δεν υπάρχει κάτι τέτοιο στο Δήμο, γνωρίζω όμως ότι υπάρχουν εργαζόμενοι οι οποίοι έχουν έρθει με την κοινωνική εργασία, οι οποίοι είναι οκτάμηνα ή δίμηνα και έχουν απασχοληθεί στο Δήμο.

Δεν είναι, λοιπόν, ελαστική μορφή εργασίας, είναι, λοιπόν, μία μορφή απασχόλησης την οποία δεν την επιβάλλει ο Δήμος, την επιβάλλει το Κράτος με τη νομοθεσία την οποία έχει και τις δεσμεύσεις τις οποίες έχει απέναντι στους Θεσμούς και καταλαβαίνεις και συ από μόνος σου ότι όταν δεν έχεις το πράσινο φως να μπορείς να προσλάβεις προσωπικό το οποίο έχει ανάγκη για να ανταπεξέλθουν οι Υπηρεσίες σου και αυτό δεν μπορεί να το κάνεις τότε αναγκαστικά πηγαίνεις στη νόμιμη έτσι ενέργεια την οποία μπορεί να κάνεις, να προσλάβεις ανθρώπους με τη συγκεκριμένη σχέση εργασίας.

Από κει και πέρα, όσον αφορά τον ισολογισμό νομίζω ότι δεν πρέπει να μας εκπλήσσει, να εκπλήσσει κανέναν μας, αποτυπώνεται και για το 2017 αυτό το οποίο λέμε συνέχεια, η θετική εξέλιξη του Δήμου όσον αφορά τα οικονομικά του στοιχεία τα οποία μπορούμε πάρα πολύ εύκολα να τα δούμε όσον αφορά το κυκλοφορούν ενεργητικό, το οποίο είναι υπερδιπλάσιο των υποχρεώσεων των οποίων έχει ο Δήμος και αυτό ξέρετε είναι πάρα πολύ σημαντικό. Βλέπουμε μία μεγάλη κεφαλαιοποίηση του Δήμου όσον αφορά τα ίδια κεφάλαια, όπου είναι περίπου 54 εκατομμύρια στο σύνολο των 83, αυτό σημαίνει ότι με ίδια κεφάλαια, άνω του 60% του συνολικού κεφαλαίου, των συνολικών μάλλον υποχρεώσεων του Δήμου, ίδια συν ξένα κεφάλαια δηλαδή, το 60% είναι τα ίδια κεφάλαια, αυτό σημαίνει ότι είναι ένας Δήμος που έχει πιστοληπτική ικανότητα, ο Δήμος Καλαμάτας, και μπορεί ανά πάσα ώρα και στιγμή και να χρηματοδοτηθεί και να είναι αξιόπιστος προς τους πιστωτές του.

Νομίζω δεν χρειάζεται να πω τίποτε άλλο, τα περισσότερα, αν χρειαστεί, θα τα πούμε στο Δημοτικό Συμβούλιο.

ΠΡΟΕΔΡΕΥΩΝ: Άλλος δεν υπάρχει.

ΜΠΟΥΧΑΛΗΣ: Μας κάλυψε ο Γιώργος.

ΠΡΟΕΔΡΕΥΩΝ: Ψηφίζουμε.

Ο κ. Νιάρχος "Κατά", ο Μπεχράκης "Κατά", η πλειοψηφία "Υπέρ".

Η Οικονομική Επιτροπή με την ολοκλήρωση της διαλογικής συζήτησης αφού λαμβάνει υπόψη της το παραπάνω έγγραφο και τις αναφερόμενες σ' αυτό διατάξεις, μειοψηφούντων των κ.κ. Μπεχράκη και Νιάρχου οι οποίοι τάσσονται ΚΑΤΑ, κατά πλειοψηφία,

Α Π Ο Φ Α Σ Ι Ζ Ε Ι

Προελέγχει τον ισολογισμό, την κατάσταση αποτελεσμάτων χρήσης, τον πίνακα διαθέσεως αποτελεσμάτων και το προσάρτημα του ισολογισμού, της διαχειριστικής χρήσης 2017 (13η διαχειριστική χρήση 1ης Ιανουαρίου 2017 – 31ης Δεκεμβρίου 2017), τα οποία αποτελούν αναπόσπαστο μέρος της απόφασης αυτής και αποστέλλει αυτά στο Δημοτικό Συμβούλιο για έγκριση, μαζί με σχετική έκθεσή της η οποία έχει ως εξής:

ΕΚΘΕΣΗ ΟΙΚΟΝΟΜΙΚΗΣ ΕΠΙΤΡΟΠΗΣ

Προς το Δημοτικό Συμβούλιο του Δήμου Καλαμάτας για τον Ισολογισμό τη χρήσεως 2017

1. ΓΕΝΙΚΑ

Το 2017 ήταν η έβδομη χρονιά λειτουργίας του διευρυμένου λόγω Καλλικράτη Δήμου Καλαμάτας. Επίσης το 2017 ήταν για το Δήμο Καλαμάτας η δέκατη τρίτη χρήση κατά την οποία εγκαταστάθηκε και εφαρμόσθηκε το Διπλογραφικό Λογιστικό Σύστημα

Πέραν από τα βασικά οικονομικά στοιχεία τα οποία αναλύονται παρακάτω, θα πρέπει να αναφέρουμε ότι η εφαρμογή του Διπλογραφικού Λογιστικού Συστήματος, συμβάλλει στην σωστή αποτύπωση της οικονομικής κατάστασης και διάρθρωσης του Δήμου, καθώς και στην διαχρονική παρακολούθηση της πορείας των οικονομικών του στοιχείων.

Επίσης ο έλεγχος των οικονομικών καταστάσεων από ανεξάρτητο Ορκωτό Ελεγκτή –Λογιστή και η δημοσίευση τους στον ημερήσιο τύπο και στην ιστοσελίδα του Δήμου, συμβάλλουν σημαντικά στην εδραίωση της διαφάνειας και αξιοπιστίας όσον αφορά τα οικονομικά πεπραγμένα του Δήμου.

2. ΕΣΟΔΑ ΧΡΗΣΕΩΣ

Τα οργανικά έσοδα του Δήμου της χρήσεως 2017 ανήλθαν συνολικά στο ποσόν των ευρώ **32.054.096,72**. Στο ποσόν αυτό αν προστεθούν τα έκτακτα και ανόργανα έσοδα συνολικού ύψους ευρώ **4.401.139,40**, τα έσοδα προηγούμενων χρήσεων ποσού ευρώ **1.958.192,63** και τα έσοδα από προβλέψεις προηγούμενων χρήσεων ποσού ευρώ **39.357,34** προκύπτουν τα συνολικά έσοδα του Δήμου (οργανικά & ανόργανα) ποσού ευρώ **38.452.786,09**.

Η ανάλυση των εσόδων της χρήσεως 2017 έχει ως εξής :

(Ποσά σε ευρώ)

70	Έσοδα από πωλήσεις εμπορευμάτων και λοιπών αποθεμάτων	3.575,00
72	Έσοδα από φόρους – πρόστιμα - προσαυξήσεις	1.852.681,66
73	Έσοδα από τέλη και δικαιώματα	7.617.444,59
74	Έσοδα από επιχορηγήσεις	21.898.276,82
75	Έσοδα από παρεπόμενες ασχολίες	496.022,74
76	Έσοδα κεφαλαίων	186.095,91
	Σύνολο Οργανικών εσόδων	32.054.096,72

81	Έκτακτα και ανόργανα έσοδα	4.401.139,40
82.01	Έσοδα προηγούμενων χρήσεων	1.958.192,63
82.07	Έσοδα από προβλέψεις προηγούμενων χρήσεων	39.357,34
	Σύνολο Εκτάκτων & εσόδων προηγ. χρήσεων	6.398.689,37
	Γενικό Σύνολο	38.452.786,09

3. ΕΞΟΔΑ ΧΡΗΣΕΩΣ

Η ανάλυση των εξόδων της χρήσεως 2017 έχει ως εξής:

(Ποσά σε ευρώ)

60	Αμοιβές και έξοδα προσωπικού	10.181.832,65
61	Αμοιβές και έξοδα αιρετών αρχόντων και τρίτων	553.015,70
62	Παροχές τρίτων	5.401.219,94
63	Φόροι-τέλη	70.234,87
64	Διάφορα έξοδα	3.092.497,38
65	Τόκοι και συναφή έξοδα	349.771,20
66	Αποσβέσεις παγίων ενσωματωμένες στο λειτουργικό κόστος	6.247.493,83
67	Παροχές – χορηγίες –Επιχορηγήσεις -Επιδοτήσεις-Δωρεές	11.755.752,42
	Σύνολο Οργανικών εξόδων	37.651.817,99
81	Έκτακτα και Ανόργανα Έξοδα και έκτακτες ζημιές	285.318,59
82	Έξοδα προηγούμενων χρήσεων	12.097,39
	Σύνολο Εκτάκτων & εξόδων προηγ. Χρήσεων	297.415,98
	Γενικό Σύνολο	37.949.233,97

4. ΚΑΤΑΝΟΜΗ ΤΩΝ ΕΞΟΔΩΝ ΣΤΙΣ ΥΠΗΡΕΣΙΕΣ ΤΟΥ ΔΗΜΟΥ

Το κόστος των παρεχόμενων υπηρεσιών ανήλθε στο ποσόν των ευρώ **33.553.300,43**.

Τα έξοδα διοικητικής λειτουργίας του Δήμου ανήλθαν στο ποσόν των ευρώ **3.008.962,43**, τα έξοδα λειτουργίας δημοσίων σχέσεων στο ποσόν των ευρώ **739.783,93**. Το συνολικό κόστος παροχής υπηρεσιών, διοίκησης, δημοσίων σχέσεων, χρηματοοικονομικών, προβλέψεων, εξόδων προηγούμενων χρήσεων εκτάκτων ανόργανων εξόδων και ζημιών, ανήλθε στο ποσόν των ευρώ **37.949.233,97**. Η διαφορά μεταξύ των συνολικών εσόδων της χρήσεως 2017, ποσού ευρώ **38.452.786,09** και των συνολικών εξόδων της χρήσεως, ποσού ευρώ **37.949.233,97** αποτελεί το αποτέλεσμα (πλεόνασμα) της χρήσεως 2017, το οποίο ανέρχεται σε ευρώ **503.552,12**.

Οι συνολικές πληρωμές του Δήμου στη χρήση 2017 ανήλθαν στο ποσόν των ευρώ **39.906.795,20**.

Αν στο σύνολο των εισπράξεων του Δήμου, ποσού ευρώ **41.700.804,53** προστεθούν τα χρηματικά διαθέσιμα ενάρξεως της χρήσεως ποσού ευρώ **12.639.519,76** και αφαιρεθούν οι πληρωμές του Δήμου κατά το έτος 2017, ποσού **39.906.795,20** ευρώ προκύπτει το χρηματικό υπόλοιπο του Δήμου κατά το τέλος της χρήσεως, ποσού ευρώ **14.433.529,09**.

Σε αυτό αν προσθέσουμε ποσό **33.608,09** ευρώ που αφορά εμφανιζόμενη πληρωμή κατά την διαχειριστική χρήση έτους 2001 χωρίς να υπάρχει αντίστοιχη ταμιακή εκροή , το συνολικό υπόλοιπο ανέρχεται στο ποσό των **14.467.137,18** ευρώ.

Το υπόλοιπο αυτό (**14.467.137,18** ευρώ) στο διτλογραφικό λογιστικό σύστημα αναλύεται ως εξής:

1) Λοιποί χρεώστες, ποσού **456.710,60** ευρώ, που αφορά διαφορές στο κλείσιμο του ταμείου που δημιουργήθηκαν σε προηγούμενες διαχειριστικές χρήσεις . **2)** Καταθέσεις όψεως και προθεσμίας ποσού ευρώ **14.010.426,58**.

5. ΠΑΓΙΑ ΣΤΟΙΧΕΙΑ

Όπως προκύπτει από τον Ισολογισμό του Δήμου της 31.12.2017 τα πάγια στοιχεία ανέρχονται στο ποσόν των ευρώ **140.279.881,35** και αφαιρουμένων των αποσβέσεων ποσού ευρώ **76.948.359,75**, η αναπόσβεστη αξία τους, ανέρχεται στο ποσόν των ευρώ **63.331.521,60**.

6. ΔΑΝΕΙΑ

Τα δάνεια του Δήμου αποτελούνται από άτοκα και έντοκα δάνεια συνολικού ποσού ευρώ **8.692.931,42** , εκ των οποίων ποσό ευρώ **553.951,85** είναι πληρωτέο στην επόμενη χρήση (2018).

7. ΑΠΑΙΤΗΣΕΙΣ

Οι απαιτήσεις από πωλήσεις υπηρεσιών του Δήμου αφού αφαιρεθούν οι προβλέψεις ποσού ευρώ **2.692.670,49** ανέρχονται συνολικά στο ποσόν των ευρώ **9.609.614,46**.

Στο λογαριασμό του Ενεργητικού, Χρεώστες Διάφοροι εμφανίζεται ποσό ευρώ **3.236.517,27** το οποίο αναλύεται ως εξής :

α) απαιτήσεις από δημοτικές επιχειρήσεις για πληρωμή τοκοχρεολυσίων δανείων στα οποία εγγυητής είναι ο Δήμος ποσού ευρώ **1.857.643,49**, β) Υπόλοιπα συναφθέντων δανείων προς εκταμίευση (Τ.Π.Δ.) ποσού ευρώ **654.781,46**, γ) προκαταβολή φόρου εισοδήματος ποσού ευρώ **216.713,33**, δ) Λοιποί χρεώστες ποσού ευρώ **456.710,60** και ε) φόροι κληροδοτημάτων ποσού ευρώ **50.668,39**.

Το σύνολο των βραχυπρόθεσμων υποχρεώσεων (εκτός των χρεολυσίων) του Δήμου ανέρχεται στο ποσόν των ευρώ **2.916.097,69**.

9.ΑΡΙΘΜΟΔΕΙΚΤΕΣ

ΑΡΙΘΜΟΔΕΙΚΤΕΣ ΔΟΜΗΣ ΟΙΚΟΝΟΜΙΚΩΝ ΚΑΤΑΣΤΑΣΕΩΝ		
ΑΡΙΘΜΟΔΕΙΚΤΕΣ ΙΣΟΛΟΓΙΣΜΟΥ		
Α.1-ΒΑΣΙΚΗ ΔΟΜΗ ΕΝΕΡΓΗΤΙΚΟΥ		
Περιγραφή	Ποσά σε €	Ποσοστιαία συμμετοχή
Ασώματες Ακίνητοποιήσεις	275.636,11	0,28%
Ενσώματες ακίνητοποιήσεις	63.331.521,60	65,03%
Συμμετοχές και άλλες μακροπρόθεσμες απαιτήσεις	6.589.352,90	6,77%
Απαιτήσεις από πελάτες	9.609.614,46	9,87%
Χρεώστες διάφοροι	3.236.517,27	3,32%
Λογαριασμοί διαχείρισεως προκαταβολών και πιστώσεων	15.060,71	0,02%

Χρηματικά Διαθέσιμα	14.010.426,58	14,39%
Έξοδα επόμενων χρήσεων	16.893,12	0,02%
Έσοδα χρήσεως εισπρακτέα	173.386,16	0,18%
Λοιποί μεταβατικοί λ/σμοί ενεργητικού	114.394,19	0,12%
Σύνολο ενεργητικού	97.372.803,10	100%
Α.2- ΒΑΣΙΚΗ ΔΟΜΗ ΠΑΘΗΤΙΚΟΥ		
Περιγραφή	Ποσά σε €	Ποσοστιαία συμμετοχή
Κεφάλαιο	35.838.856,44	36,81%
Διαφορές αναπροσαρμογής -επιχορηγήσεις- Δωρεές παγίων	45.885.696,48	47,12%
Αποθεματικά κεφάλαια	349.111,73	0,36%
Αποτελέσματα εις νέον	2.749.136,32	2,82%
Μακροπρόθεσμες υποχρεώσεις(Δάνεια)	8.138.979,57	8,36%
Μακροπρόθεσμες υποχρεώσεις πληρωτέες στην επόμενη χρήση(Χρεολύσια επόμενης χρήσης)	553.951,85	0,57%
Υποχρεώσεις σε προμηθευτές	2.572.967,66	2,64%
Υποχρεώσεις από φόρους-τέλη	283.296,22	0,29%
Ασφαλιστικοί Οργανισμοί	8.684,59	0,02%
Λοιπές βραχυπρόθεσμες υποχρεώσεις	51.149,22	0,05%
Μεταβατικοί λογαριασμοί παθητικού (Έσοδα επόμενων χρήσεων)	851.155,66	0,87%
Έξοδα χρήσεως δεδουλευμένα	89.817,36	0,09%
Σύνολο παθητικού	97.372.803,10	100%

ΑΡΙΘΜΟΔΕΙΚΤΕΣ ΑΠΟΤΕΛΕΣΜΑΤΩΝ ΧΡΗΣΕΩΣ

Β.1-ΒΑΣΙΚΗ ΔΟΜΗ ΕΣΟΔΩΝ		
Περιγραφή	Ποσά σε €	Ποσοστιαία συμμετοχή
Έσοδα από πώληση αγαθών και υπηρεσιών	7.621.019,59	19,82%
Έσοδα από φόρους - εισφορές - πρόστιμα - προσαυξήσεις	1.852.681,66	4,82%
Τακτικές Επιχορηγήσεις από κρατικό προϋπολογισμό	19.934.320,83	51,84%
Άλλα έσοδα εκμετάλλευσης	2.459.978,73	6,40%
Χρηματοοικονομικά έσοδα	186.095,91	0,48%
Έκτακτα και ανόργανα έσοδα	4.401.139,40	11,45%
Έσοδα προηγούμενων χρήσεων	1.958.192,63	5,09%
Έσοδα από προβλέψεις προηγούμενων χρήσεων	39.357,34	0,10%
Σύνολο εσόδων	38.452.786,09	100,00%

B.1-ΒΑΣΙΚΗ ΔΟΜΗ ΕΞΟΔΩΝ		
Περιγραφή	Ποσά σε €	Ποσοστιαία συμμετοχή
Κόστος πωληθέντων	33.553.300,43	88,42%
Έξοδα διοίκησης	3.008.962,43	7,93%
Έξοδα δημοσίων σχέσεων	739.783,93	1,95%
Χρηματοοικονομικά έξοδα	349.771,20	0,92%
Έκτακτα και ανόργανα έξοδα	20.504,94	0,05%
Έκτακτες ζημιές	264.813,65	0,70%
Έξοδα προηγούμενων χρήσεων	12.097,39	0,03%
Σύνολο εξόδων	37.949.233,97	100,00%

ΑΡΙΘΜΟΔΕΙΚΤΕΣ ΓΕΝΙΚΗΣ ΕΚΜΕΤΑΛΛΕΥΣΗΣ		
Γ.1 -ΕΣΟΔΑ ΕΚΜΕΤΑΛΛΕΥΣΗΣ		
Περιγραφή	Ποσά σε €	Ποσοστιαία συμμετοχή
Πωλήσεις εμπορευμάτων και λοιπών αποθεμάτων	3.575,00	0,01%
Έσοδα από φόρους – πρόστιμα - προσαυξήσεις	1.852.681,66	5,78%
Έσοδα από τέλη και δικαιώματα	7.617.444,59	23,76%
Έσοδα από επιχορηγήσεις	21.898.276,82	68,32%
Έσοδα από παρεπόμενες ασχολίες	496.022,74	1,55%
Έσοδα κεφαλαίων	186.095,91	0,58%
Σύνολο εσόδων εκμεταλλεύσεως	32.054.096,72	100%

Γ.1 -ΕΞΟΔΑ ΕΚΜΕΤΑΛΛΕΥΣΗΣ		
Περιγραφή	Ποσά σε €	Ποσοστιαία συμμετοχή
Αμοιβές και έξοδα προσωπικού	10.181.832,65	27,04%
Αμοιβές και έξοδα αιρετών αρχόντων και τρίτων	553.015,70	1,47%
Παροχές τρίτων	5.401.219,94	14,35%
Φόροι-τέλη	70.234,87	0,19%
Διάφορα έξοδα	3.092.497,38	8,21%
Τόκοι και συναφή έξοδα	349.771,20	0,93%
Αποσβέσεις παγίων ενσωματωμένες στο λειτουργικό κόστος	6.247.493,83	16,59%
Παροχές – χορηγίες –Επιχορηγήσεις -Επιδοτήσεις-Δωρεές	11.755.752,42	31,22%
Προβλέψεις εκμεταλλεύσεως	0,00	0,00%
Σύνολο Οργανικών εξόδων	37.651.817,99	100%

ΑΡΙΘΜΟΔΕΙΚΤΕΣ ΡΕΥΣΤΟΤΗΤΑΣ			
ΔΕΙΚΤΗΣ ΓΕΝΙΚΗΣ ΡΕΥΣΤΟΤΗΤΑΣ	Κυκλοφορούν ενεργητικού	26.871.619,02	7,74
	Βραχυπρόθεσμες υποχρεώσεις	3.470.049,54	

ΔΕΙΚΤΗΣ ΕΙΔΙΚΗΣ ΡΕΥΣΤΟΤΗΤΑΣ	Απαιτήσεις από πελάτες+ Χρηματικά Διαθέσιμα	23.620.041,04	6,81
	Βραχυπρόθεσμες υποχρεώσεις	3.470.049,54	

ΔΕΙΚΤΗΣ ΤΑΜΕΙΑΚΗΣ ΡΕΥΣΤΟΤΗΤΑΣ	Χρηματικά Διαθέσιμα	14.010.426,58	4,04
	Βραχυπρόθεσμες υποχρεώσεις	3.470.049,54	

	Κυκλοφορούν ενεργητικού	26.871.619,02	
	Απαιτήσεις από πελάτες	9.609.614,46	
	Χρηματικά Διαθέσιμα	14.010.426,58	
	Βραχυπρόθεσμες υποχρεώσεις	3.470.049,54	

ΑΡΙΘΜΟΔΕΙΚΤΕΣ ΔΟΜΗΣ ΚΕΦΑΛΑΙΩΝ			
ΞΕΝΑ ΠΡΟΣ ΙΔΙΑ ΚΕΦΑΛΑΙΑ	Ξένα Κεφάλαια-(Μακροπρόθεσμες υποχρεώσεις +Βραχυπρόθεσμες υποχρεώσεις)	11.609.029,11	13,69%
	Καθαρή θέση/Ιδια Κεφάλαια	84.822.800,97	

ΞΕΝΑ ΠΡΟΣ ΙΔΙΑ ΣΥΝΟΛΙΚΑ ΚΕΦΑΛΑΙΑ	Ξένα Κεφάλαια-(Μακροπρόθεσμες υποχρεώσεις +Βραχυπρόθεσμες υποχρεώσεις)	11.609.029,11	12,04%
	Σύνολο Κεφαλαίων	96.431.830,08	

ΙΔΙΑ ΠΡΟΣ ΣΥΝΟΛΙΚΑ ΚΕΦΑΛΑΙΑ	Καθαρή θέση/Ιδια Κεφάλαια	84.822.800,97	87,96%
	Σύνολο Κεφαλαίων	96.431.830,08	

	Καθαρή θέση/Ιδια Κεφάλαια	84.822.800,97	
	Ξένα Κεφάλαια (Μακροπρόθεσμες υποχρεώσεις +Βραχυπρόθεσμες υποχρεώσεις)	11.609.029,11	
	Σύνολο Κεφαλαίων	96.431.830,08	

ΑΡΙΘΜΟΔΕΙΚΤΕΣ ΡΕΥΣΤΟΤΗΤΑΣ 2016-2017	Ποσά σε €	
	31.12.2017	31.12.2016
Κυκλοφορούν ενεργητικού	26.871.619,02	26.064.116,50
Βραχυπρόθεσμες υποχρεώσεις	3.470.049,54	3.593.505,50
ΔΕΙΚΤΗΣ ΓΕΝΙΚΗΣ ΡΕΥΣΤΟΤΗΤΑΣ	7,74	7,25
Απαιτήσεις από πελάτες+ Χρηματικά Διαθέσιμα		
Βραχυπρόθεσμες υποχρεώσεις	3.470.049,54	3.593.505,50
ΕΙΚΤΗΣ ΕΙΔΙΚΗΣ ΡΕΥΣΤΟΤΗΤΑΣ	6,81	6,04
Χρηματικά Διαθέσιμα		
Βραχυπρόθεσμες υποχρεώσεις	3.470.049,54	3.593.505,50
ΔΕΙΚΤΗΣ ΤΑΜΕΙΑΚΗΣ ΡΕΥΣΤΟΤΗΤΑΣ	4,04	3,4

Έτσι συντάσσεται αυτό το απόσπασμα πρακτικού το οποίο υπογράφεται όπως ακολουθεί :

Η ΟΙΚΟΝΟΜΙΚΗ ΕΠΙΤΡΟΠΗ ΤΟΥ ΔΗΜΟΥ ΚΑΛΑΜΑΤΑΣ

Ο ΠΡΟΕΔΡΕΥΩΝ

Σταμάτης Μπεχράκης

ΤΑ ΜΕΛΗ

1. Αδαμόπουλος Ιωάννης
2. Μπασακίδης Νικόλαος
3. Μπούχαλης Δημήτριος
4. Νιάρχος Αναστάσιος
5. Φάβας Γεώργιος

Ακριβές Απόσπασμα
Καλαμάτα 8 Μαρτίου 2019
Ο ΠΡΟΕΔΡΟΣ
ΤΗΣ ΟΙΚΟΝΟΜΙΚΗΣ ΕΠΙΤΡΟΠΗΣ

ΑΘΑΝΑΣΙΟΣ ΗΛΙΟΠΟΥΛΟΣ
(ΑΝΤΙΔΗΜΑΡΧΟΣ ΚΑΛΑΜΑΤΑΣ)

Δήμος Καλαμάτας

Οικονομικές Καταστάσεις

Χρήσεως 2017

σύμφωνα με το Π.Δ 315/99



ΔΗΜΟΣ ΚΑΛΑΜΑΤΑΣ

ΙΣΟΛΟΓΙΣΜΟΣ 31ης ΔΕΚΕΜΒΡΙΟΥ 2017

13η ΔΙΑΧΕΙΡΙΣΤΙΚΗ ΧΡΗΣΗ (1 ΙΑΝΟΥΑΡΙΟΥ - 31 ΔΕΚΕΜΒΡΙΟΥ 2017)

ΕΝΕΡΓΗΤΙΚΟ	Ποσά κλειόμενης χρήσεως 2017			Ποσά προηγούμενης χρήσεως 2016		
	Αξία κτήσεως	Αποσβέσεις	Αναπόσβεστη αξία	Αξία κτήσεως	Αποσβέσεις	Αναπόσβεστη αξία
B. ΞΕΟΔΑ ΕΓΚΑΤΑΣΤΑΣΕΩΣ						
4. Λοιπά έξοδα εγκαταστάσεως	5.078.388,01	4.802.751,90	275.636,11	5.076.267,61	4.628.264,09	448.003,52
Γ. ΠΑΓΙΟ ΕΝΕΡΓΗΤΙΚΟ						
II. Ενεργήτες ακινητοποιήσεις						
1. Γήπεδα - Οικόπεδα	6.083.765,56	-	6.083.765,56	6.034.765,56	-	6.034.765,56
1α. Πλατείες - Πάρκα - Παιδικοί κ.λπ. χρήσεις	15.839.441,56	10.938.776,28	4.900.665,28	15.602.690,62	9.996.531,17	5.606.159,45
1β. Οδοί - οδωρύτματα κοινής χρήσεως	42.809.157,47	30.529.572,15	12.279.585,32	42.544.384,59	28.176.237,54	14.368.147,05
1γ. Πεζοδρόμια κοινής χρήσεως	3.480.195,93	2.295.509,08	1.184.686,85	3.058.319,20	2.132.633,07	925.686,13
3. Κτίρια και Τεχνικά Έργα	51.498.801,35	19.796.438,06	31.702.363,29	46.212.044,91	17.744.073,42	28.467.971,49
3β. Εγκαταστάσεις ηλεκτροφωτισμού κοινής χρήσεως	2.451.013,23	1.713.576,61	737.436,62	2.421.680,00	1.535.716,36	885.963,64
3γ. Λοιπές μόνιμες εγκαταστάσεις κοινής χρήσεως	6.061.332,63	4.310.611,49	1.750.721,14	5.963.638,57	4.086.995,50	1.876.643,07
4. Μηχανήματα - Τεχνικές Εγκαταστάσεις και Λοιπά						
Μηχανολογικές Εξοπλισμούς	869.448,28	829.151,15	40.297,13	864.526,32	821.842,88	42.683,44
5. Μεταφορικά Μέσα	5.820.716,95	5.194.864,03	625.852,92	5.799.027,95	5.085.515,90	713.512,05
6. Έπιπλα και Λοιπές εξοπλισμός	1.640.586,77	1.339.860,90	300.725,87	1.584.529,51	1.295.807,89	288.721,62
7. Ακινήτοποιησις υπό εκτέλεση και προκαταβολές	3.725.421,62	-	3.725.421,62	7.382.312,42	-	7.382.312,42
Σύνολο ακινητοποιήσεων (ΓII)	140.279.881,35	76.948.359,75	63.331.521,60	137.467.919,65	70.875.353,73	66.592.565,92
III. Τίτλοι πάσης επένδυσης και Άλλες μακροπρόθεσμες Χρηματοοικονομικές Απαίτησεις						
1. Τίτλοι πάσης επένδυσης		7.091.222,65			7.091.222,65	
Μείον: Οφειλόμενες δόσεις	20.000,00			20.000,00		
- Προβλέψεις για υποπίμηση	481.869,75	501.869,75	6.589.352,90	502.666,04	522.666,04	6.568.556,61
Σύνολο πάγου ενεργητικού (ΓII+ΓIII)			69.920.874,50			73.161.122,53
Δ. ΚΥΚΛΟΦΟΡΟΥΝ ΕΝΕΡΓΗΤΙΚΟ						
II. Απαίτησεις						
1. Απαίτησεις από πώληση αγαθών και υπηρεσιών		12.302.284,95			12.176.195,17	
Μείον: Προβλέψεις		2.692.670,49	9.609.614,46		2.692.670,49	9.483.524,68
5. Χρεώσεις διάφορα		3.236.517,27			4.336.089,86	
Μείον: Προβλέψεις		-	3.236.517,27		-	4.336.089,86
6. Λογαριασμοί διαχειρίσεως προκαταβολών και πιστώσεων			15.060,71			28.084,71
			12.861.192,44			13.847.699,25
IV. Διαθέσιμα						
3. Καταθέσεις όψεως και προθεσμίας			14.010.426,58			12.216.417,25
			14.010.426,58			12.216.417,25
Σύνολο κυκλοφορούντος ενεργητικού (ΔII+ΔIV)			26.871.619,02			26.064.116,50
Ε. ΜΕΤΑΒΑΤΙΚΟΙ ΛΟΓΑΡΙΑΣΜΟΙ ΕΝΕΡΓΗΤΙΚΟΥ						
1. Έξοδα επόμενων χρήσεων			16.893,12			62.397,46
2. Έσοδα χρήσεως εισπρακτέα			173.386,16			177.862,60
3. Λοιποί μεταβατικοί λογαριασμοί ενεργητικού			114.394,19			744.080,79
			304.673,47			984.340,85
ΓΕΝΙΚΟ ΣΥΝΟΛΟ ΕΝΕΡΓΗΤΙΚΟΥ (B+Γ+Δ+Ε)			97.372.803,10			100.657.583,40
ΛΟΓΑΡΙΑΣΜΟΙ ΤΑΣΕΩΣ ΧΡΕΩΣΤΙΚΟΥ						
2. Χρεωστικοί λογαριασμοί προϋπολογισμού			81.637.523,31			79.697.628,68
3. Χρεωστικοί λογαριασμοί εγγυήσεων, εμπράγματ. ασφαλειών και αμφοτεροβαρών συμβάσεων			2.133.137,64			1.580.555,08
			83.770.660,95			81.278.183,76

ΠΑΘΗΤΙΚΟ	Ποσά κλειόμενης χρήσεως 2017		Ποσά προηγούμενης χρήσεως 2016	
	Αξία κτήσεως	Αποσβέσεις	Αξία κτήσεως	Αποσβέσεις
A. ΙΔΙΑ ΚΕΦΑΛΑΙΑ				
I. Κεφάλαιο				
35.838.856,44			35.838.856,44	
II. Διαφορές αναπροσαρμογής και επιχορηγήσεις επενδύσεων - Δωρεές παγίων				
1. Διαφορές από αναπροσαρμογή αξίας τίτλων		490.800,00		490.800,00
3. Δωρεές παγίων		903.104,34		903.104,34
4. Επιχορηγήσεις επενδύσεων		44.481.792,14		48.055.622,61
		45.885.696,48		49.449.526,95
III. Αποθεματικά κεφάλαια				
3. Ειδικά αποθεματικά		349.111,73		328.315,44
		349.111,73		328.315,44
IV. Αποτελέσματα εις νέο				
Υπόλοιπο πλεονασμάτων εις νέο		2.749.136,32		2.437.609,67
		2.749.136,32		2.437.609,67
Σύνολο Ιδίων Κεφαλαίων (AII+AIII+AIV)		84.822.800,97		88.054.308,50
Γ. ΥΠΟΧΡΕΩΣΕΙΣ				
I. Μακροπρόθεσμες υποχρεώσεις				
2. Δάνεια Τραπεζών		8.138.979,57		7.987.063,67
II. Βραχυπρόθεσμες υποχρεώσεις				
1. Προμηθευτές		2.572.967,66		2.620.463,57
5. Υποχρεώσεις από φόρους-τέλη		283.296,22		374.753,98
6. Ασφαλιστικοί Οργανισμοί		8.684,59		5.264,70
7. Μακροπρόθεσμες υποχρεώσεις πληρωτέες στην επόμενη χρήση		553.951,85		519.115,99
8. Πιστωτές διάφοροι		51.149,22		73.907,26
		3.470.049,54		3.593.505,50
Σύνολο υποχρεώσεων (ΓI+ΓII)		11.609.029,11		11.580.569,17
Δ. ΜΕΤΑΒΑΤΙΚΟΙ ΛΟΓΑΡΙΑΣΜΟΙ ΠΑΘΗΤΙΚΟΥ				
1. Έσοδα επόμενων χρήσεων		851.155,66		1.006.740,69
2. Έξοδα χρήσεως δεδουλευμένα		89.817,36		15.965,04
		940.973,02		1.022.705,73
ΓΕΝΙΚΟ ΣΥΝΟΛΟ ΠΑΘΗΤΙΚΟΥ (A+Γ+Δ)		97.372.803,10		100.657.583,40
ΛΟΓΑΡΙΑΣΜΟΙ ΤΑΣΕΩΣ ΠΙΣΤΩΤΙΚΟΥ				
2. Πιστωτικοί λογαριασμοί προϋπολογισμού		81.637.523,31		79.697.628,68
3. Πιστωτικοί λογαριασμοί εγγυήσεων, εμπράγματ. ασφαλειών και αμφοτεροβαρών συμβάσεων		2.133.137,64		1.580.555,08
		83.770.660,95		81.278.183,76

Σημειώσεις:
 1) Οι δαπάνες του Δήμου υπόκεινται στην διαδικασία προληπτικού ελέγχου από το Ελεγκτικό Συνέδριο.
 2) Για τη χορήγηση δανείων έχουν εκχωρηθεί ως εγγυήσεις απαίτησης του Δήμου, καθώς επίσης έχουν εγγραφεί προσημοποιήσεις υποθήκης σε βάρους ακινήτων του Δήμου, υπέρ εμπορικών τραπεζών ποσού € 2.623.037,42
 3) Στο κονδύλι της Κατάστασης Αποτελεσμάτων Χρήσεως "Τακτικές Επιχορηγήσεις από κρατικό προϋπολογισμό" ποσού € 19.934.320,83 περιλαμβάνονται και οι επιχορηγήσεις που αφορούν μεταβίβαση προνοιακών επιδομάτων ποσού € 9.881.867,38

ΚΑΤΑΣΤΑΣΗ ΛΟΓΑΡΙΑΣΜΟΥ ΑΠΟΤΕΛΕΣΜΑΤΩΝ ΧΡΗΣΕΩΣ 31ης ΔΕΚΕΜΒΡΙΟΥ 2017 (1 ΙΑΝΟΥΑΡΙΟΥ - 31 ΔΕΚΕΜΒΡΙΟΥ 2017)

I. Αποτελέσματα εκμεταλλεύσεως	Ποσά κλειόμενης χρήσεως 2017			Ποσά προηγούμενης χρήσεως 2016		
	Αξία κτήσεως	Αποσβέσεις	Αναπόσβεστη αξία	Αξία κτήσεως	Αποσβέσεις	Αναπόσβεστη αξία
1. Έσοδα από πώληση αγαθών και υπηρεσιών			7.621.019,59			7.766.581,95
2. Έσοδα από φόρους - εισφορές - πρόστιμα - προσυζητήσεις			1.852.681,66			2.167.130,44
3. Τακτικές Επιχορηγήσεις από κρατικό προϋπολογισμό			19.934.320,83			21.191.839,68
Μείον: Κόστος αγαθών και υπηρεσιών			33.553.300,43			34.100.567,71
Μικτά αποτελέσματα (έλλειμμα) εκμεταλλεύσεως			-4.145.278,35			-2.975.015,64
Πλέον Άλλα έσοδα			2.459.978,73			2.596.280,41
Σύνολο			-1.685.299,62			-378.735,23
ΜΕΙΟΝ: Έξοδα διοικητικής λειτουργίας & δημοσίων σχέσεων			-3.748.746,36			-3.670.674,28
Μερικά αποτελέσματα (έλλειμμα) εκμεταλλεύσεως			-5.434.045,98			-4.049.409,51
Πλέον: 4. Πιστωτικοί Τόκοι και Συναφή Έσοδα			186.095,91			202.012,09
Μείον:			186.095,91			202.012,09
3. Χρεωστικοί τόκοι και συναφή έξοδα			349.771,20			372.240,86
Ολικά αποτελέσματα (έλλειμμα) εκμεταλλεύσεως			-5.597.721,27			-4.219.638,28
II. ΠΛΕΟΝ: Έκτακτα αποτελέσματα						
1. Έκτακτα και ανόργανα έσοδα			4.401.139,40			4.561.218,70
3. Έσοδα προηγούμενων χρήσεων			1.958.192,63			2.813.973,74
4. Έσοδα από προβλέψεις προηγούμενων χρήσεων			39.357,34			7.375.192,44
Μείον:			6.398.689,37			7.375.192,44
1. Έκτακτα και ανόργανα έξοδα			20.504,94			14.024,17
2. Έκτακτες ζημιές			264.813,65			5.543,70
3. Έξοδα προηγούμενων χρήσεων			12.097,39			117.172,10
4. Προβλέψεις για έκτακ. Κινδύνους			297.415,98			2.136.739,97
Οργανικά και έκτακτα αποτελέσματα (πλεονασμα)			503.552,12			5.238.452,47
ΜΕΙΟΝ: Σύνολο αποσβέσεων παγίων στοιχείων			6.247.493,83			6.253.584,06
Μείον: Οι από αυτές ενσωματωμένες στο λειτουργικό κόστος			0,00			0,00
ΚΑΘΑΡΑ ΑΠΟΤΕΛΕΣΜΑΤΑ (Πλεονασμα) ΧΡΗΣΕΩΣ			503.552,12			1.018.814,19

ΠΙΝΑΚΑΣ ΔΙΑΦΕΡΕΣ ΑΠΟΤΕΛΕΣΜΑΤΩΝ

Καθάρ. αποτελέσματα (πλεονασμα) χρήσεως (+) Υπόλοιπο πλεονασμάτων προηγούμενων χρήσεων	Ποσά	
	κλειόμενης χρήσεως 2017	προηγούμενης χρήσεως 2016
Καθάρ. αποτελέσματα (πλεονασμα) χρήσεως (+) Υπόλοιπο πλεονασμάτων προηγούμενων χρήσεων	503.552,12	1.018.814,19
Μείον: 1. Φόρος εισοδήματος Πλεονασμα εις νέο	2.437.609,67	1.652.945,79
	2.749.136,32	2.437.609,67

Καλαμάτα, 5 Δεκεμβρίου 2018

Ο ΔΗΜΑΡΧΟΣ

Ο ΑΝΤΙΔΗΜΑΡΧΟΣ ΟΙΚΟΝΟΜΙΚΩΝ

Η ΔΙΕΥΘΥΝΤΡΙΑ ΟΙΚΟΝΟΜΙΚΩΝ ΥΠΗΡΕΣΙΩΝ

Ο ΟΙΚΟΝΟΜΙΚΟΣ ΣΥΜΒΟΥΛΟΣ

ΝΙΚΑΣ ΠΑΝΑΓΙΩΤΗΣ
Α.Δ.Τ. ΠΤ212061

ΜΠΟΥΧΑΛΗΣ ΔΗΜΗΤΡΙΟΣ
Α.Δ.Τ. ΑΗ 230767

ΗΛΙΟΠΟΥΛΟΥ ΓΕΩΡΓΙΑ
Α.Δ.Τ. ΑΕ 744237

ΚΡΗΤΙΚΟΣ ΠΑΝΑΓΙΩΤΗΣ
ΑΡ.ΑΔΕΙΑΣ Ο.Ε.Ε. 24002 Α' ΤΑΞΗΣ



ΔΗΜΟΣ ΚΑΛΑΜΑΤΑΣ

ΠΡΟΣΑΡΤΗΜΑ ΙΣΟΛΟΓΙΣΜΟΥ 31ης ΔΕΚΕΜΒΡΙΟΥ 2017
(Σύμφωνα με τις διατάξεις της παρ. 4.1.501 του Π.Δ. 315/1999)

1. Παρ. 4.1.501 περίπτ. 1 Π.Δ. 315/1999. Οι μέθοδοι που εφαρμόστηκαν για την αποτίμηση των διάφορων στοιχείων των οικονομικών καταστάσεων και οι μέθοδοι υπολογισμού διορθώσεως αξιών με σχηματισμό προβλέψεων ή διενέργεια αποσβέσεων, καθώς και οι μέθοδοι υπολογισμού αναπροσαρμοσμένων αξιών, σε περίπτωση που ειδικές διατάξεις της νομοθεσίας που ισχύει κάθε φορά επιτρέπουν την αναπροσαρμογή

α) Τα πάγια περιουσιακά στοιχεία και τα έξοδα εγκαταστάσεως, αποτιμήθηκαν στην αξία της τιμής κτήσεως ή του κόστους ιδιοκατασκευής τους, η οποία είναι προσαυξημένη με την αξία των προσθηκών και βελτιώσεων και μειωμένη με τις προβλεπόμενες από το νόμο αποσβέσεις.

Σχετικά με τα κονδύλια των παγίων της απογραφής έναρξης της 1.1.2005 καθώς επίσης και της απογραφής έναρξεως της 1.1.2011 του διευρυμένου Δήμου Καλαμάτας που περιλαμβάνει πλέον και τις δημοτικές ενότητες των πρώην Δήμων Θουρίας, Αρφαρών και Άριος σημειώνουμε τα ακόλουθα:

- Η αξία κτήσεως των ακινήτων (Γήπεδα-Οικόπεδα, Κτίρια και τεχνικά έργα) προσδιορίσθηκε με βάση το σύστημα αντικειμενικού προσδιορισμού της αξίας των ακινήτων που προβλέπεται από τις ισχύουσες φορολογικές διατάξεις. Οποιοσδήποτε αποκλίσεις στις ποσότητες και τις αξίες, από αυτές που θα προκύψουν κατά τον έλεγχο των τριών επόμενων χρήσεων θα τακτοποιηθούν σύμφωνα με τα οριζόμενα στην περίπτωση 8 της παραγράφου 1.1.108 του Π.Δ. 315/30.12.1999.

- Οι αξίες κτήσεως, των παγίων κοινής χρήσεως που εμφανίζονται στους λογαριασμούς (Γ-II-1α) «Πλατείες-Πάρκα-Παιδότοποι κοινής χρήσεως», (Γ-II-1β) «Οδοί – Οδοστρώματα κοινής χρήσεως», (Γ-II-1γ) «Πεζοδρόμια κοινής χρήσεως», (Γ-II-3β) «Εγκαταστάσεις Ηλεκτροφωτισμού κοινής χρήσεως» και (Γ-II-3γ) «Λοιπές εγκαταστάσεις κοινής χρήσεως», καθώς επίσης και τα «Λοιπά τεχνικά έργα» που περιλαμβάνονται στο λογαριασμό (Γ-II-3) «Κτίρια και τεχνικά έργα» προσδιορίσθηκαν με βάση το υλοποιηθέν Τεχνικό Πρόγραμμα των συνενωμένων Δήμων των προηγούμενων χρήσεων

β) Δεν έγινε αναπροσαρμογή της αξίας κτήσεως των ακινήτων του Δήμου.

2. Παρ. 4.1.501 περίπτ. 2, Π.Δ. 315/1999: Σε περίπτωση που, με βάση ειδικές διατάξεις της νομοθεσίας, εφαρμόζονται διαφορετικές μέθοδοι αποτιμήσεως από τις γενικά νομοθετημένες, αναφέρεται η μέθοδος που εφαρμόστηκε και τα στοιχεία των οικονομικών καταστάσεων για τα οποία οι αξίες διαμορφώθηκαν με τη μέθοδο αυτή. Στην περίπτωση αυτή, οι διαφορές από την εφαρμογή της διαφορετικής μεθόδου αποτιμήσεως, από τις γενικά νομοθετημένες καταχωρούνται στους λογαριασμούς ``διαφορών αναπροσαρμογής`` του παθητικού (λογ. 41.06-41.07)

Δεν συνέτρεξε η περίπτωση αυτή.

3. Παρ. 4.1.501 περίπτ. 3, Π.Δ. 315/1999. Οι αποσβέσεις των πάγιων στοιχείων και οι διαφορές που προκύπτουν κατά την αποτίμηση των συμμετοχών και χρεογράφων, όταν δεν αναφέρονται αναλυτικά στην κατάσταση του λογαριασμού αποτελεσμάτων χρήσεως.

α). Επισυνάπτεται πίνακας μεταβολών παγίων.

β). Οι τίτλοι πάγιας επένδυσης αποτιμήθηκαν με βάση τις διατάξεις της § 2.2.112.5 του Π.Δ. 315/99.

4. Παρ. 4.1.501 περίπτ. 4, Π.Δ. 315/1999. Οι τυχόν πρόσθετες αποσβέσεις του πάγιου ενεργητικού, οι οποίες γίνονται για φορολογικούς σκοπούς, με αναφορά των σχετικών διατάξεων της φορολογικής νομοθεσίας.

Δεν έγιναν.

5. Παρ. 4.1.501 περίπτ. 5, Π.Δ. 315/1999. Οι διαφορές από υποτίμηση κυκλοφορούντων στοιχείων του ισολογισμού, οι λόγοι στους οποίους οφείλονται και η φορολογική τους μεταχείριση

Δεν υπάρχουν.

6. Παρ. 4.1.501 περίπτ. 6, Π.Δ. 315/1999. Οι διαφορές από την αποτίμηση των αποθεμάτων και των λοιπών ομοειδών στοιχείων στην τελευταία γνωστή τιμή αγοράς πριν από την ημερομηνία κλεισίματος του ισολογισμού (διαφορές τιμής κτήσεως και τιμής αγοράς), συνολικά κατά κατηγορίες των περιουσιακών αυτών στοιχείων.

Δεν υπάρχουν.

7. Παρ. 4.1.501 περίπτ. 7, Π.Δ. 315/1999. Οι συναλλαγματικές διαφορές από απαιτήσεις και υποχρεώσεις σε ξένο νόμισμα και ο λογιστικός χειρισμός τους, δηλαδή εάν εμφανίζονται στον ισολογισμό (λογ. πάγιων στοιχείων), ή εάν μεταφέρονται στο λογαριασμό αποτελεσμάτων χρήσεως.

Δεν υπάρχουν.

8. Παρ. 4.1.501 περίπτ. 8, Π.Δ. 315/1999. Πίνακας των κατεχόμενων τίτλων πάγιας επένδυσης και χρεογράφων (είδος, τεμάχια), με την αρχική αξία κτήσεως τους και την αξία αποτιμήσεως τους στο τέλος της χρήσεως.

α) Οι τίτλοι πάγιας επένδυσης αποτιμήθηκαν με βάση τις διατάξεις της § 2.2.112.5 του Π.Δ. 315/99 , ως ακολούθως:

Τίτλος πάγιας επένδυσης	Ποσοστό συμμετοχής (%)	Αξία συμμετοχής έως 31/12/2017	Προβλέψεις για υποτίμηση έως 31/12/2016	Διαφορά αποτίμησης 2017	Προβλέψεις για υποτίμηση έως 31/12/2017	Αξία αποτιμήσεως 31.12.2017	Οφειλόμενο Κεφάλαιο την 31/12/2017
ΣΦΑΓΕΙΑ - Κ.Α.Κ. Α.Ε..	91,66	1.867.864,96	487.056,65	-20.796,29	466.260,36	1.401.604,60	-
Ε. Δ. Ε. Χ.Υ Α.Ε	2,37	15.609,39	15.609,39		15.609,39	0,00	-
ΔΗΜΟΤΙΚΗ ΕΠΙΧΕΙΡΗΣΗ ΥΔΡΕΥΣΗΣ ΑΠΟΧΕΤΕΥΣΗΣ ΚΑΛΑΜΑΤΑΣ	100	1.975.936,30	0,00		0,00	1.975.936,30	-
ΔΙΟΚΛΗΣ(ΠΡΩΗΝ ΑΔΕΚ)	100	2.022.800,00	0,00		0,00	2.022.800,00	-
ΔΗΜΟΤΙΚΗ ΕΠΙΧΕΙΡΗΣΗ ΑΝΑΣΥΓΚΡΟΤΗΣΗΣ ΚΑΛΑΜΑΤΑΣ	100	0,00	0,00		0,00	0,00	-
ΚΟΙΝΩΦΕΛΗΣ ΔΗΜΟΤΙΚΗ ΕΠΙΧΕΙΡΗΣΗ ΔΗΜΟΥ ΚΑΛΑΜΑΤΑΣ "ΦΑΡΙΣ"	100	1.149.012,00	0,00		0,00	1.149.012,00	20.000,00
ΔΗΜΟΤΙΚΗ ΕΠΙΧΕΙΡΗΣΗ ΔΙΑΣΦΑΛΙΣΗΣ ΠΟΙΟΤΗΤΑΣ	100	60.000,00	0,00		0,00	60.000,00	-
Σύνολα		7.091.222,65	502.666,04	-20.796,29	481.869,75	6.609.352,90	20.000,00

9. Παρ. 4.1.501 περίπτ. 9, Π.Δ. 315/1999. Οι υποχρεώσεις του Δήμου, για τις οποίες η προθεσμία εξοφλήσεως τους είναι μεγαλύτερη από πέντε χρόνια από την ημερομηνία κλεισίματος του ισολογισμού, κατά κατηγορία λογαριασμών και πιστωτή, και οι υποχρεώσεις που καλύπτονται με εμπράγματα ασφάλειες, με αναφορά της φύσεως και της μορφής τους.

Δεν υπάρχουν υποχρεώσεις καλυπτόμενες με εμπράγματα ασφάλειες.

10. Παρ. 4.1.501 περίπτ. 10, Π.Δ. 315/1999. . Οι υποχρεώσεις που δεν εμφανίζονται στον ισολογισμό του Δήμου, εφόσον η παράθεση τους είναι χρήσιμη για την εκτίμηση της οικονομικής του καταστάσεως (π.χ. αποζημιώσεις απολύσεως ή εξόδου από την υπηρεσία του προσωπικού ή υποχρεώσεις για εξόφληση ομολογιών υπέρ το άρτιο). Τυχόν τέτοιες υποχρεώσεις για συντάξεις, καθώς και τυχόν άλλες υποχρεώσεις αναφέρονται χωριστά.

Δεν υπάρχουν τέτοιες υποχρεώσεις.

11. Παρ. 4.1.501 περίπτ. 11, Π.Δ. 315/1999. Ο μέσος αριθμός του προσωπικού που χρησιμοποιήθηκε κατά τη διάρκεια της χρήσεως, αναλυμένος κατά κατηγορίες, και αμοιβές - έξοδα προσωπικού με ανάλυση σε μισθούς - ημερομίσθια και κοινωνικές επιβαρύνσεις, με χωριστή αναφορά αυτών που είναι σχετικές με συντάξεις.

α) Μέσος όρος προσωπικού	626
β) Κατηγορίες προσωπικού	
Μόνιμο προσωπικό	311
Μετακλητοί –Ειδικών θέσεων	5
Νομικοί	2
Αορίστου χρόνου	95
Έκτακτο ορισμένου χρόνου	213
γ) Αμοιβές - έξοδα προσωπικού	
Γ1. Μόνιμο (Δημοσίου Δικαίου)	5.993.058,09
Γ2. Αορίστου Χρόνου	1.123.770,96
Γ3.αμοιβές υπαλλήλων ειδικών θέσεων	123.483,21
Γ4. Έκτακτο προσωπικό Δίμηνης,Οκτάμηνης σύμβασης, Πρακτικής εξάσκησης κλπ)	932.978,37
Γ5. εργοδοτικές εισφορές	1.931.180,10
Γ6.Παρεπόμενες ασχολίες & έξοδα προσωπικού	77.116,92
Γ7.Δαπάνες πρόσληψης εκπαίδευσης και επιμόρφωσης προσωπικού	245,00
Σύνολο	10.181.832,65

12. Παρ. 4.1.501 περίπτ. 12 315/1999. Η έκταση στην οποία ο υπολογισμός των αποτελεσμάτων χρήσεως επηρεάστηκε από αποτίμηση που έγινε κατά παρέκκλιση από τις νομοθετημένες αρχές αποτιμήσεως, είτε στη χρήση του ισολογισμού, είτε σε προηγούμενη χρήση.

Δεν υπάρχουν αποκλίσεις.

13. Παρ. 4.1.501 περίπτ. 13, Π.Δ. 315/1999. Τα ποσά των αμοιβών που καταλογίστηκαν στη χρήση για τα μέλη των οργάνων διοικήσεως και διευθύνσεως για τις υπηρεσίες τους , καθώς και οι δημιουργημένες υποχρεώσεις για συντάξεις προς πρώην μέλη των παραπάνω οργάνων. Τα ποσά αυτά καταχωρούνται συνολικά για κάθε κατηγορία.

Περιγραφή	Ποσό σε €
Έξοδα παράστασης Δημάρχου ,αντιδημάρχων ,Προέδρου Δ.Σ	160.889,17
Αποζημίωση μελών τοπικών συμβουλίων(Αρ. 133 Δ.Κ.Κ. Ν.3463/06)	71.414,84
Λοιπές αποζημιώσεις και έξοδα Αιρετών	9.520,00
Εργοδοτικές εισφορές επί των εξόδων παραστασης και των λοιπών παροχών σε Αιρετούς	2.458,04
Σύνολο	244.282,05

14 .Παρ. 4.1.501 περίπτ. 14, Π.Δ. 315/1999. Τα ποσά των προκαταβολών και των πιστώσεων που τυχόν δόθηκαν σε μέλη των οργάνων διοικήσεως και διευθύνσεως και οφείλονται κατά την ημερομηνία κλεισίματος του ισολογισμού, με αναφορά του ετήσιου επιτοκίου των πιστώσεων αυτών και των ουσιαστών όρων τους, καθώς και οι υποχρεώσεις που αναλήφθηκαν για λογαριασμό τους

με τη μορφή οποιασδήποτε εγγυήσεως. Τα ποσά αυτά καταχωρούνται συνολικά για κάθε κατηγορία.

Δεν υπάρχουν

15. Παρ. 4.1.501 περίπτ. 15, Π.Δ. 315/1999. Οι κάθε μορφής εγγυήσεις του Δήμου , οι οποίες δεν εμφανίζονται στο παθητικό του ισολογισμού, κατά κατηγορίες. Σε περίπτωση που οι εγγυήσεις εμφανίζονται στους λογαριασμούς τάξεως, γίνεται ανάλυση των λογαριασμών αυτών. Οι εμπράγματα ασφάλειες (υποθήκες - προσημειώσεις) αναφέρονται χωριστά. Χωριστά, επίσης, αναφέρονται οι τυχόν εγγυήσεις που δίνονται προς όφελος τρίτων.

Δεν υπάρχουν.

16. Παρ. 4.1.501 περίπτ. 16, Π.Δ. 315/1999. Οι σημαντικές μεταβολές των πάγιων στοιχείων, σε σχέση με την προηγούμενη χρήση, για κάθε πρωτοβάθμιο λογαριασμό του πάγιου ενεργητικού.

Επισυνάπτεται δισέλιδος πίνακας μεταβολών παγίων.

17. Παρ. 4.1.501 περίπτ. 17 , Π.Δ. 315/1999. Επεξηγηματικές πληροφορίες για τα έκτακτα και ανόργανα έσοδα και έκτακτα και ανόργανα έξοδα , καθώς και για τα έσοδα και έξοδα προηγούμενων χρήσεων, τα οποία εμφανίζονται στη χρήση του ισολογισμού, όταν επηρεάζουν σημαντικά τα αποτελέσματα του Δήμου. Επίσης, αναλύσεις των ποσών των λογαριασμών 36.01 «έσοδα χρήσεως εισπρακτέα» και 56.01 «έξοδα χρήσεως πληρωτέα» αν τα ποσά αυτά είναι σημαντικά.

1). Μεταβατικοί λογαριασμοί Ενεργητικού και Παθητικοί.

Οι μεταβατικοί λογαριασμοί που αφορούν την κλειόμενη χρήση παρουσιάζονται αναλυτικά στους παρακάτω πίνακες.

α) Έξοδα επόμενων χρήσεων

Περιγραφή εξόδου	Ποσά σε €
Τόκοι δανείων ΤΠΔ	16.893,12
Σύνολο	16.893,12

β) Έσοδα χρήσεως εισπρακτέα

Περιγραφή εσόδου	Ποσά σε €
Πολιτιστικό Τέλος	54.253,61
Έσοδα από ενοίκια	22.500,01
Έσοδα από τόκους	96.632,54
Σύνολο	173.386,16

γ)Λοιποί Μεταβατικοί Λογαριασμοί Ενεργητικού –Επιχορηγήσεις.

Περιγραφή Επιχορήγησης	Ποσά σε €
Υπουργείο Αγρ. Ανάπτυξης & Τροφίμων	55.457,60
LEADER	58.936,59
Σύνολο	114.394,19

δ) Έσοδα επόμενων χρήσεων

Περιγραφή εσόδου	Ποσά σε €
Προσκυρώσεις	399.745,84
Δικαιούχοι προνοιακών επιδομάτων	136.737,54
Έσοδα για κατασκηνώσεις	43.795,68
Επισκευή και συντήρηση σχολικών κτιρίων	270.598,60
Ενοίκια	278,00
Σύνολο	851.155,66

ε) Έξοδα χρήσεως δουλευμένα (πληρωτέα).

Περιγραφή εξόδου	Ποσά σε €
Εισφορές ΙΚΑ κοινωφελούς εργασίας	80.324,37
Φόρος τόκων χρήσεως 2017	9.492,99
Σύνολο	89.817,36

II. Έκτακτα και ανόργανα έσοδα και έκτακτα και ανόργανα έξοδα - Έσοδα και έξοδα προηγούμενων χρήσεων

α) Τα έκτακτα και ανόργανα έσοδα ποσού € **4.401.139,40** αφορούν κατά € **4.312.240,58** αποσβέσεις παγίων που αναλογούν στις επιχορηγήσεις, οι οποίες μεταφέρθηκαν στα αποτελέσματα χρήσης με ισόποση μείωση του λογαριασμού παθητικού «Α.ΙΙ.4-Επιχορηγήσεις επενδύσεων» και κατά € **88.898,82** «Έσοδα από παραγραφή απαιτήσεων Τρίτων».

β) Τα έσοδα προηγούμενων χρήσεων ποσού € **1.958.192,63**, αφορούν βεβαίωση εσόδων προηγούμενης/ων χρήσης/ων που πραγματοποιήθηκαν στην παρούσα χρήση 2017, με ισόποση χρέωση του λογαριασμού «Δ.ΙΙ.1

Απαιτήσεις από πώληση αγαθών και υπηρεσιών» και αναλύονται στον παρακάτω πίνακα :

Περιγραφή εσόδου προηγούμενης/ων χρήσης/ων	Ποσά σε €
Τακτικά έσοδα από τέλη καθαριότητας και ηλεκτροφωτισμού	1.073.570,20
Τακτικά έσοδα από Τέλος Ακίνητης Περιουσίας	166.821,09
Τακτικά έσοδα επί των ακαθαρίστων εσόδων επιτηδευματιών	122.958,49
Τακτικά έσοδα από λοιπά έσοδα	356.618,69
Έκτακτα γενικά έσοδα	238.224,16
Σύνολο	1.958.192,63

γ) τα έσοδα από προβλέψεις προηγούμενων χρήσεων ποσού € **39.357,34** αφορούν κατά ποσό € **19.722,77** επιστροφή αχρεωστήτως καταβληθέντων ποσών και κατά ποσό € **19.634,57** επιστροφή εν γένει χρημάτων.

δ) Τα έκτακτα και ανόργανα έξοδα ποσού € **20.504,94** αφορούν κατά € **16.888,77** προσαυξήσεις εισφορών, κατά € **3.265,97** τόκους υπερήμερίας χρήσης και κατά € **350,2** λοιπά έκτακτα και ανόργανα έξοδα.

ε) Οι έκτακτες ζημιές ποσού € **264.813,65** αφορούν στο σύνολο τους διαγραφή απαιτήσεων με ισόποση πίστωση του λογαριασμού «Δ.ΙΙ.1 Απαιτήσεις από πώληση αγαθών και υπηρεσιών» βάσει σχετικών αποφάσεων του Δημοτικού Συμβουλίου.

στ) Τα έξοδα προηγούμενων χρήσεων ποσού € **12.097,39**, αφορούν κατά € **39,00** χρεωστικές διαφορές μεταβατικών λογαριασμών, κατά € **142,84** έξοδα προηγούμενης/ων χρήσης/ων που λογιστικοποιήθηκαν στην χρήση 2017 και κατά € **11.915,55** επιστροφές αχρεωστήτως εισπραχθέντων χρηματικών ποσών όπως αναλύονται στον παρακάτω πίνακα:

Περιγραφή εξόδου προηγούμενης/ων χρήσης/ων	Ποσά σε €
Χρεωστικές διαφορές μεταβατικών λογαριασμών	39,00
Διάφορα έξοδα	29,35
Λοιπά Έξοδα προηγούμενων χρήσεων	113,49
Σύνολο	181,84
Επιστροφές αχρεωστήτως εισπραχθέντων λοιπών εσόδων	11.915,55
Σύνολο	11.915,55
Γενικό Σύνολο	12.097,39

18. Παρ. 4.1.501 περίπτ. 18, Π.Δ. 315/1999. Τα συνολικά ποσά των κάθε είδους οικονομικών δεσμεύσεων από αμφοτεροβαρείς συμβάσεις, εγγυήσεις και άλλες συμβάσεις ή από την ισχύουσα νομοθεσία επιβαλλόμενες πιθανές υποχρεώσεις, οι οποίες δεν εμφανίζονται στους λογαριασμούς τάξεως του ισολογισμού, εφόσον η πληροφορία αυτή είναι χρήσιμη για την εκτίμησή της χρηματοοικονομικής θέσεως του Δήμου. Τυχόν υποχρεώσεις για καταβολές ειδικών μηνιαίων παροχών, όπως

π.χ. μηνιαίων βοηθημάτων, καθώς και οι οικονομικές δεσμεύσεις σε συνδεδεμένες επιχειρήσεις, αναφέρονται χωριστά.

Ο Δήμος Καλαμάτας είναι εγγυητής σε δάνεια που έχουν χορηγηθεί προς την « Δ.Ε.Υ.Α.Κ» και την «ΦΑΡΙΣ»

19. Παρ. 4.1.501 περίπτ. 19, Π.Δ. 315/1999. . Ανάλυση των λογαριασμών του ισολογισμού Β(1) «έξοδα ιδρύσεως και πρώτης εγκαταστάσεως» Β(3) «τόκοι δανείων κατασκευαστικής περιόδου» και Γ(Ι) (1) «έξοδα ερευνών και αναπτύξεως». Σε περίπτωση που η απόσβεση των εξόδων ερευνών και αναπτύξεως δε γίνεται σύμφωνα με το γενικό κανόνα της πενταετίας, αλλά σύμφωνα με ειδικές διατάξεις της νομοθεσίας, αναφέρονται οι περιπτώσεις αυτές και οι ειδικές διατάξεις στο προσάρτημα.

Δεν υπάρχουν.

20. Παρ. 4.1.501 περίπτ. 20, Π.Δ. 315/1999. Ανάλυση του λογαριασμού του ισολογισμού «λοιπές προβλέψεις» όταν είναι αξιόλογες:

Δεν υπάρχουν.

21. Παρ. 4.1.501 περίπτ. 21, Π.Δ. 315/1999. Σε περίπτωση παρεκκλίσεως, σε μία χρήση, από την αρχή κατά την οποία δεν επιτρέπεται η μεταβολή από χρήση σε χρήση της καθορισμένης δομής του ισολογισμού και του λογαριασμού αποτελεσμάτων χρήσεως, η οποία είναι δυνατό να γίνει μόνο σε εξαιρετικές περιπτώσεις που προβλέπονται από τη νομοθεσία, αναφέρονται η παρέκκλιση και οι λόγοι που την επέβαλαν, με πλήρη αιτιολόγηση της σκοπιμότητας της παρεκκλίσεως αυτής.

Δεν έγιναν.

22. Παρ. 4.1.501 περίπτ. 22, Π.Δ. 315/1999. Αναλύσεις των συμπτυγμένων στοιχείων των κατηγοριών εκείνων του ισολογισμού που αντιστοιχούν σε αραβικούς αριθμούς. Όταν ο Δήμος κάνει τέτοιες συμπτήσεις, είναι υποχρεωμένο να παρουσιάζει τις αντίστοιχες αναλύσεις:

Δεν έγιναν.

23. Παρ. 4.1.501 περίπτ. 23, Π.Δ. 315/1999. Επεξηγηματικές σημειώσεις, σχετικές με τη συγκρισιμότητα των κονδυλίων της χρήσεως του ισολογισμού και των κονδυλίων της προηγούμενης χρήσεως, όταν τα κονδύλια που απεικονίζονται στον ισολογισμό και στα αποτελέσματα χρήσεως, για διάφορους λόγους, δεν είναι απόλυτα συγκρίσιμα με τα αντίστοιχα κονδύλια της προηγούμενης χρήσεως. Επίσης, σχετικές επεξηγηματικές σημειώσεις, όταν γίνεται ανακατάταξη των ποσών των αντίστοιχων λογαριασμών της προηγούμενης χρήσεως για να γίνουν αυτά συγκρίσιμα με τα ποσά της κλειόμενης χρήσεως.

Δεν υπάρχουν.

24. Παρ. 4.1.501 περίπτ. 24, Π.Δ. 315/1999. Επεξηγηματικές πληροφορίες, σχετικές με τις συνδεδεμένες επιχειρήσεις, σύμφωνα με όσα καθορίζονται από ειδικές διατάξεις της νομοθεσίας.

Δεν υπάρχουν.

25. Παρ. 4.1.501 περίπτ. 25, Π.Δ. 315/1999. Οποιοσδήποτε άλλες πληροφορίες που θα καθοριστούν με ειδικές διατάξεις της νομοθεσίας ή που κρίνονται αναγκαίες για να παρουσιάζεται μια πιστή εικόνα της περιουσίας, της χρηματοοικονομικής κατάστασης και των αποτελεσμάτων του Δήμου, όταν αυτό δεν επιτυγχάνεται με όσα αναφέρονται στις προηγούμενες παραγράφους.

α) Παρέκκλιση από τις σχετικές διατάξεις περί ισολογισμού κ.λπ.

Δεν χρειάστηκε να γίνει.

β) Ανάλυση λογ/σμών τάξεως:

Στο λογαριασμό τάξεως « Χρεωστικοί λογαριασμοί προϋπολογισμού» και στον αντίστοιχο συλλειτουργούντα λογαριασμό «Πιστωτικοί λογαριασμοί προϋπολογισμού» παρακολουθείται ο προϋπολογισμός εσόδων και εξόδων, η εκτέλεση αυτού και ο απολογισμός εσόδων και εξόδων, κατά τα οριζόμενα στο κεφάλαιο 3.3 του Π.Δ. 315/1999.

γ) Προβλέψεις για υποτίμηση ενσώματων παγίων περιουσιακών στοιχείων:

Δεν χρειάστηκε να γίνουν.

δ) Άλλες πληροφορίες αναγκαίες για την αρτιότερη πληροφόρηση των δημοτών και των τρίτων.

1) Υπολογισμός αποσβέσεων

Ο υπολογισμός των αποσβέσεων για τη χρήση του 2017 έγινε με βάση τους νέους συντελεστές που καθιερώθηκαν με την παρ. 24 του Ν.4172/2013.

2) Προβλέψεις αποζημιώσεων προσωπικού.

Δεν έγιναν, διότι δεν υπάρχει σχετική υποχρέωση στους Δήμους.

3) Μακροπρόθεσμες βραχυπρόθεσμες απαιτήσεις και υποχρεώσεις.

Διαχωρίστηκαν με κριτήριο το 1 έτος από 31.12.2017, δηλαδή βραχυπρόθεσμες εκείνες που θα λήξουν μέχρι 31.12.2018.

4) Φορολογικός και Ασφαλιστικός Έλεγχος.


Δεν έχει πραγματοποιηθεί φορολογικός και ασφαλιστικός έλεγχος για τους παρακρατούμενους φόρους και τις ασφαλιστικές εισφορές για όλες τις χρήσεις και κατά συνέπεια οι υποχρεώσεις δεν είναι οριστικές.

26. Παρ. 1.1.108 περίπτ. 8, Π.Δ. 315/1999. Μεταβολές του κεφαλαίου που προέρχονται από αλλαγές στην απογραφή έναρξης.

Στην παρούσα χρήση δεν υπήρξαν μεταβολές.

Καλαμάτα, 5 Δεκεμβρίου 2018

Ο ΔΗΜΑΡΧΟΣ




ΝΙΚΑΣ ΠΑΝΑΓΙΩΤΗΣ

Ο ΑΝΤΙΔΗΜΑΡΧΟΣ ΟΙΚΟΝΟΜΙΚΩΝ




ΜΠΟΥΧΑΛΗΣ ΔΗΜΗΤΡΙΟΣ

Η ΔΙΕΥΘΥΝΤΡΙΑ
ΟΙΚΟΝΟΜΙΚΩΝ ΥΠΗΡΕΣΙΩΝ



ΗΛΙΟΠΟΥΛΟΥ ΓΕΩΡΓΙΑ

Ο ΣΥΝΤΑΞΑΣ
ΟΙΚΟΝΟΜΙΚΟΣ ΣΥΜΒΟΥΛΟΣ



ΚΡΗΤΙΚΟΣ ΠΑΝΑΓΙΩΤΗΣ
ΑΡ.ΑΔΕΙΑΣ Ο.Ε.Ε. 24002 Α' ΤΑΞΗΣ



ΔΗΜΟΣ ΚΑΛΑΜΑΤΑΣ

ΠΙΝΑΚΑΣ ΜΕΤΑΒΟΛΩΝ ΠΙΣΤΩΣΕΩΝ ΕΤΟΥΣ 2017

ΚΩΔΙΚΟΣ	Περιγραφή	ΑΞΙΑ ΚΤΗΣΕΩΣ		ΑΠΟΣΒΕΣΕΙΣ		ΑΝΑΠΟΣΒΕΣΤΗ ΑΞΙΑ ΤΗΝ 31/12/2017
		ΕΝΑΡΞΗ	ΜΕΙΩΣΕΙΣ ΧΡΗΣΕΩΣ	ΕΝΑΡΞΗ	ΧΡΗΣΕΩΣ	
10.00.00	II. Ενσώματες ακινητοποιήσεις	6.034.765,56	0,00	0,00	0,00	6.083.765,56
	Γήπεδα-Οικόπεδα	6.034.765,56	0,00	0,00	0,00	6.083.765,56
10	Γήπεδα - Οικόπεδα	6.034.765,56	0,00	0,00	0,00	6.083.765,56
11.00.00	Κτίρια	8.014.126,81	0,00	3.807.617,87	320.565,01	4.126.182,88
11.00.01	Εγκαταστάσεις κτιρίων	22.070.817,65	5.191.119,71	3.874.439,20	1.090.477,53	4.964.916,73
11.00.07	Εκπαιδευτήρια	0,79	0,00	0,00	0,00	0,00
11.00.09	Λοιπές εγκαταστάσεις	1.157.298,60	69.459,98	300.897,50	48.144,18	349.041,68
11.00.10	Λιπασηματοποίηση	7.150.370,74	0,00	6.046.265,47	286.014,84	6.332.280,31
11.02.01	Λοιπά τεχνικά έργα(Κοιμητήρια)	283.607,27	0,00	51.786,98	11.344,30	63.131,28
11.02.01	Λοιπά τεχνικά έργα(Αθλητικές εγκαταστάσεις)	3.966.183,02	0,00	2.140.147,77	156.968,92	2.297.106,69
11.02.02	Λοιπά τεχνικά έργα(Έργα υδροεπισκευής)	869.663,50	0,00	353.412,31	34.786,54	388.198,85
11.02.04	Λοιπά τεχνικά έργα(Έργα αρέαυσης)	608.282,03	0,00	240.840,63	24.331,30	265.171,93
11.02.07	Λοιπά τεχνικά έργα(Διάφορα έργα)	2.091.694,50	26.176,69	928.665,69	79.742,02	1.109.463,48
11	Κτίρια και τεχνικά έργα	46.212.044,91	5.286.756,44	17.744.073,42	2.052.364,64	19.796.438,06
12.00.00	Μηχανήματα	723.695,53	0,00	720.822,78	1.313,40	722.136,18
12.03.00	Εργαλεία	139.280,96	4.921,96	100.813,46	5.839,89	106.653,35
12.06.00	Λοιπός μηχανολογικός εξοπλισμός	1.549,83	0,00	206,64	154,98	361,62
12	ΜΗΧΑΝΗΜΑΤΑ	864.526,32	4.921,96	821.842,88	7.308,27	829.151,15
13.00.00	Αυτοκίνητα- Λεωφορεία	110.111,23	0,00	110.111,20	0,00	110.111,20
13.01.00	Αυτοκίνητα- Επιβατικά	92.584,23	19.889,00	92.584,16	0,00	92.584,16
13.02.00	Ρυμουλκές- Μηχανήματα ειδικής χρήσεως	3.078.777,27	0,00	2.413.806,10	94.295,70	2.508.101,80
13.02.01	Φορητά	692.715,90	0,00	686.648,29	800,10	687.448,39
13.02.02	Ημιφορητά	124.867,93	0,00	124.867,85	0,00	124.867,85
13.02.03	Απορριμματοφόρα	1.483.349,85	0,00	1.449.553,74	11.498,04	1.461.051,78
13.02.04	Υδροφόρα	146.735,14	0,00	146.735,12	0,00	146.735,12
13.04.00	Πλωτά μέσα	16.350,00	0,00	10.733,73	1.635,00	12.368,73
13.09.00	Λοιπά μέσα μεταφοράς	53.536,40	1.800,00	50.475,71	1.119,29	51.595,00
13	Μεταφορικά μέσα	5.799.027,95	21.689,00	5.085.515,90	109.348,13	5.194.864,03
14.00	Επιπλα	283.474,72	29.067,83	255.330,50	5.354,83	260.685,33
14.01	Σκέυη	37.986,79	0,00	34.431,42	752,64	35.184,06
14.02	Μηχανές γραφείων	64.410,04	6.262,00	56.614,08	975,39	57.589,47
14.03	Η/Υ	404.254,76	3.075,20	348.956,32	13.861,91	362.818,23
14.04	Μέσα αποθήκευσης και μεταφοράς	380.719,45	0,00	328.629,76	11.785,06	340.414,82
14.08	Εξοπλισμός τηλεπικοινωνιών	74.754,19	0,00	51.732,51	2.613,14	54.345,65
14.09	Λοιπός εξοπλισμός	275.612,86	17.652,23	220.113,30	8.710,04	228.823,34
14.30	Έργα τέχνης	63.116,71	0,00	0,00	0,00	63.116,71
14	Μεταφορικά μέσα	5.820.716,95	0,00	5.085.515,90	109.348,13	5.194.864,03
14.00	Επιπλα	283.474,72	29.067,83	255.330,50	5.354,83	260.685,33
14.01	Σκέυη	37.986,79	0,00	34.431,42	752,64	35.184,06
14.02	Μηχανές γραφείων	64.410,04	6.262,00	56.614,08	975,39	57.589,47
14.03	Η/Υ	404.254,76	3.075,20	348.956,32	13.861,91	362.818,23
14.04	Μέσα αποθήκευσης και μεταφοράς	380.719,45	0,00	328.629,76	11.785,06	340.414,82
14.08	Εξοπλισμός τηλεπικοινωνιών	74.754,19	0,00	51.732,51	2.613,14	54.345,65
14.09	Λοιπός εξοπλισμός	275.612,86	17.652,23	220.113,30	8.710,04	228.823,34
14.30	Έργα τέχνης	63.116,71	0,00	0,00	0,00	63.116,71
15	Μεταφορικά μέσα	5.820.716,95	0,00	5.085.515,90	109.348,13	5.194.864,03
16	Μεταφορικά μέσα	5.820.716,95	0,00	5.085.515,90	109.348,13	5.194.864,03
17	Μεταφορικά μέσα	5.820.716,95	0,00	5.085.515,90	109.348,13	5.194.864,03
18	Μεταφορικά μέσα	5.820.716,95	0,00	5.085.515,90	109.348,13	5.194.864,03
19	Μεταφορικά μέσα	5.820.716,95	0,00	5.085.515,90	109.348,13	5.194.864,03
20	Μεταφορικά μέσα	5.820.716,95	0,00	5.085.515,90	109.348,13	5.194.864,03
21	Μεταφορικά μέσα	5.820.716,95	0,00	5.085.515,90	109.348,13	5.194.864,03
22	Μεταφορικά μέσα	5.820.716,95	0,00	5.085.515,90	109.348,13	5.194.864,03
23	Μεταφορικά μέσα	5.820.716,95	0,00	5.085.515,90	109.348,13	5.194.864,03
24	Μεταφορικά μέσα	5.820.716,95	0,00	5.085.515,90	109.348,13	5.194.864,03
25	Μεταφορικά μέσα	5.820.716,95	0,00	5.085.515,90	109.348,13	5.194.864,03
26	Μεταφορικά μέσα	5.820.716,95	0,00	5.085.515,90	109.348,13	5.194.864,03
27	Μεταφορικά μέσα	5.820.716,95	0,00	5.085.515,90	109.348,13	5.194.864,03
28	Μεταφορικά μέσα	5.820.716,95	0,00	5.085.515,90	109.348,13	5.194.864,03
29	Μεταφορικά μέσα	5.820.716,95	0,00	5.085.515,90	109.348,13	5.194.864,03
30	Μεταφορικά μέσα	5.820.716,95	0,00	5.085.515,90	109.348,13	5.194.864,03
31	Μεταφορικά μέσα	5.820.716,95	0,00	5.085.515,90	109.348,13	5.194.864,03
32	Μεταφορικά μέσα	5.820.716,95	0,00	5.085.515,90	109.348,13	5.194.864,03
33	Μεταφορικά μέσα	5.820.716,95	0,00	5.085.515,90	109.348,13	5.194.864,03
34	Μεταφορικά μέσα	5.820.716,95	0,00	5.085.515,90	109.348,13	5.194.864,03
35	Μεταφορικά μέσα	5.820.716,95	0,00	5.085.515,90	109.348,13	5.194.864,03
36	Μεταφορικά μέσα	5.820.716,95	0,00	5.085.515,90	109.348,13	5.194.864,03
37	Μεταφορικά μέσα	5.820.716,95	0,00	5.085.515,90	109.348,13	5.194.864,03
38	Μεταφορικά μέσα	5.820.716,95	0,00	5.085.515,90	109.348,13	5.194.864,03
39	Μεταφορικά μέσα	5.820.716,95	0,00	5.085.515,90	109.348,13	5.194.864,03
40	Μεταφορικά μέσα	5.820.716,95	0,00	5.085.515,90	109.348,13	5.194.864,03
41	Μεταφορικά μέσα	5.820.716,95	0,00	5.085.515,90	109.348,13	5.194.864,03
42	Μεταφορικά μέσα	5.820.716,95	0,00	5.085.515,90	109.348,13	5.194.864,03
43	Μεταφορικά μέσα	5.820.716,95	0,00	5.085.515,90	109.348,13	5.194.864,03
44	Μεταφορικά μέσα	5.820.716,95	0,00	5.085.515,90	109.348,13	5.194.864,03
45	Μεταφορικά μέσα	5.820.716,95	0,00	5.085.515,90	109.348,13	5.194.864,03
46	Μεταφορικά μέσα	5.820.716,95	0,00	5.085.515,90	109.348,13	5.194.864,03
47	Μεταφορικά μέσα	5.820.716,95	0,00	5.085.515,90	109.348,13	5.194.864,03
48	Μεταφορικά μέσα	5.820.716,95	0,00	5.085.515,90	109.348,13	5.194.864,03
49	Μεταφορικά μέσα	5.820.716,95	0,00	5.085.515,90	109.348,13	5.194.864,03
50	Μεταφορικά μέσα	5.820.716,95	0,00	5.085.515,90	109.348,13	5.194.864,03
51	Μεταφορικά μέσα	5.820.716,95	0,00	5.085.515,90	109.348,13	5.194.864,03
52	Μεταφορικά μέσα	5.820.716,95	0,00	5.085.515,90	109.348,13	5.194.864,03
53	Μεταφορικά μέσα	5.820.716,95	0,00	5.085.515,90	109.348,13	5.194.864,03
54	Μεταφορικά μέσα	5.820.716,95	0,00	5.085.515,90	109.348,13	5.194.864,03
55	Μεταφορικά μέσα	5.820.716,95	0,00	5.085.515,90	109.348,13	5.194.864,03
56	Μεταφορικά μέσα	5.820.716,95	0,00	5.085.515,90	109.348,13	5.194.864,03
57	Μεταφορικά μέσα	5.820.716,95	0,00	5.085.515,90	109.348,13	5.194.864,03
58	Μεταφορικά μέσα	5.820.716,95	0,00	5.085.515,90	109.348,13	5.194.864,03
59	Μεταφορικά μέσα	5.820.716,95	0,00	5.085.515,90	109.348,13	5.194.864,03
60	Μεταφορικά μέσα	5.820.716,95	0,00	5.085.515,90	109.348,13	5.194.864,03
61	Μεταφορικά μέσα	5.820.716,95	0,00	5.085.515,90	109.348,13	5.194.864,03
62	Μεταφορικά μέσα	5.820.716,95	0,00	5.085.515,90	109.348,13	5.194.864,03
63	Μεταφορικά μέσα	5.820.716,95	0,00	5.085.515,90	109.348,13	5.194.864,03
64	Μεταφορικά μέσα	5.820.716,95	0,00	5.085.515,90	109.348,13	5.194.864,03
65	Μεταφορικά μέσα	5.820.716,95</				



ΔΗΜΟΣ ΚΑΛΑΜΑΤΑΣ

ΠΙΝΑΚΑΣ ΜΕΤΑΒΟΛΩΝ ΠΙΣΤΩΣΕΩΝ ΕΤΟΥΣ 2017

	Γ. ΠΑΓΙΟ ΕΝΕΡΓΗΤΙΚΟ		ΑΕΙΑ ΚΤΗΣΕΩΣ		ΑΠΟΣΒΕΣΕΙΣ		ΑΝΑΠΟΣΒΕΣΤΗ ΑΕΙΑ ΤΗΝ 31/12/2017		
	ΕΝΑΡΞΗ	ΑΥΞΗΣΙΣ ΧΡΗΣΕΩΣ	ΜΕΙΩΣΙΣ ΧΡΗΣΕΩΣ	ΣΥΝΟΛΟ 31/12/2017	ΕΝΑΡΞΗ	ΧΡΗΣΕΩΣ		ΣΥΝΟΛΟ 31/12/2017	
14	Επίπλα και λοιπός εξοπλισμός	1.584.529,51	56.057,26	0,00	1.640.586,77	1.295.807,89	44.053,01	1.339.860,90	300.725,87
15.09.00	Προκαταβολές κτήσεως παγίων στοιχείων	0,00	66.000,00	0,00	66.000,00				66.000,00
15.11.02	Δαπάνες κατασκευής -επέκτασης και συμπλήρωσης κτιρίων υπό εκτέλεση	5.250.489,55	643.422,14	5.191.119,77	702.791,92	0,00	0,00	0,00	702.791,92
15.11.03	Δαπάνες κατασκευής τεχνικών έργων ύδρευσης, άρδευσης		294.760,20	0,00	294.760,20				294.760,20
15.11.04	Λοιπά τεχνικά έργα	59.392,92	284.193,96	95.636,67	247.980,21				247.980,21
15.17.11	Πλατείες -Πάρκα -Παιδότοποι κοινής χρήσης υπό εκτέλεση	236.881,33	731.194,13	218.695,36	749.380,10				749.380,10
15.17.31	Οδοί-Οδοστρώματα κοινής χρήσεως υπό εκτέλεση	642.977,16	95.096,11	232.904,32	505.168,95				505.168,95
15.17.51	Πεζοδρόμια κοινής χρήσεως υπό εκτέλεση	232.736,29	347.513,00	421.876,73	158.372,66				158.372,66
15.20.09	Μελέτες κατασκευής -επέκτασης και συμπλήρωσης πλιν κτιρίων έργων	362.783,92	9.920,00	0,00	372.703,92				372.703,92
15.20.10	Λοιπές Μελέτες	597.051,26	31.242,51	0,00	628.293,76				628.293,76
15	Ακινήτοποιήσεις υπό εκτέλεση και προκαταβ.	7.382.312,42	2.503.342,05	6.160.232,85	3.725.421,62	0,00	0,00	0,00	3.725.421,62
17.11.00	Πλατείες-Πάρκα -Παιδότοποι κοινής χρήσεως	15.602.690,62	236.750,94	0,00	15.839.441,56	9.996.531,17	942.246,11	10.938.776,28	4.900.665,28
17.31.00	Οδοί-Οδοστρώματα κοινής χρήσεως	42.544.384,59	264.772,88	0,00	42.809.157,47	28.176.237,54	2.353.334,61	30.529.572,15	12.279.585,32
17.51.00	Πεζοδρόμια κοινής χρήσεως	3.058.319,20	421.876,73	0,00	3.480.195,93	2.132.633,07	162.876,01	2.295.509,08	1.184.686,95
17.71.00	Εγκαταστάσεις Ηλεκτροφυλάξιμου κοινής χρήσεως	2.421.680,00	29.333,23	0,00	2.451.013,23	1.535.716,36	177.860,25	1.713.576,61	737.436,62
17.90.00	Λοιπές μόνιμες εγκαταστάσεις κοινής χρήσης	5.963.638,57	97.694,06	0,00	6.061.332,63	4.086.995,50	223.615,99	4.310.611,49	1.750.721,14
17	Πάγιες εγκαταστάσεις κοινής χρήσης	69.590.712,98	1.050.427,84	0,00	70.641.140,82	45.928.113,64	3.859.931,97	49.788.045,61	20.853.095,21
Σύνολο ακινήτοποιήσεων (ΠΙ)		137.467.919,65	8.972.194,55	6.160.232,85	140.279.881,35	70.875.353,73	6.073.006,02	76.948.359,75	63.331.521,60